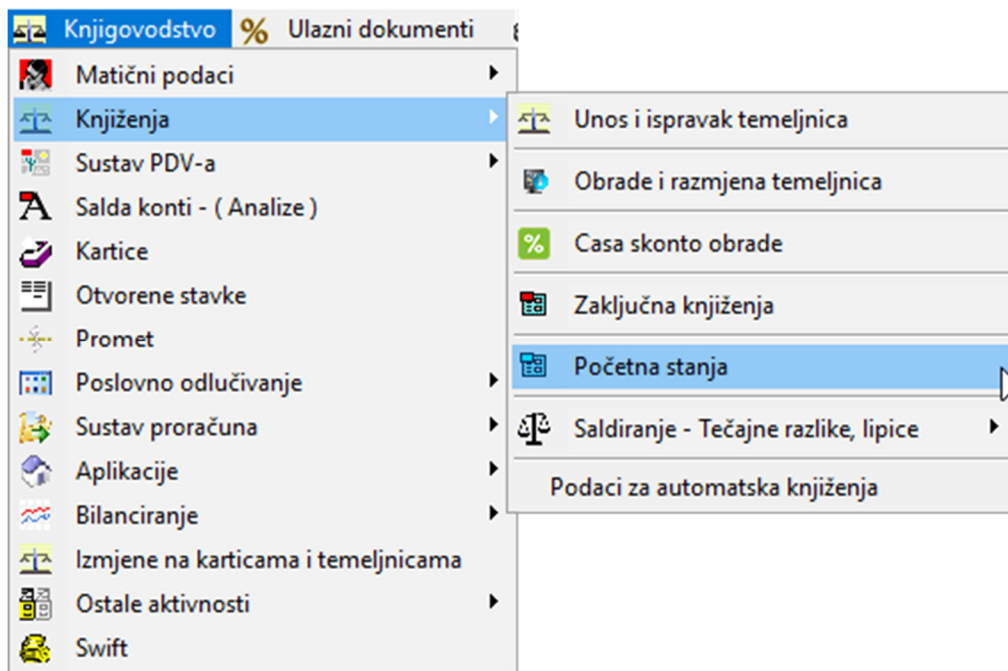


PRIENOS POČETNOG STANJA U KNJIGOVODSTVU

Početno stanje se prenosi iz stare u novu godinu, dakle podaci za prijenos se pripremaju u staroj godini.



Ukoliko su u tabličnom pregledu prikazana konta, potrebno je isprazniti tablični pregled  „obriši tablicu

definicija“ i pripremiti  novu definiciju.




„uredi prijenos za ot.st“ (otvorene stavke) – pripremiti će se samo partnerska konta i konta na kojima u kontnom planu stoji oznaka da se prenosa kao otvorene stavke. To su konta kojima će početno stanje biti formirano u obliku otvorenih stavaka.



„uredi prijenos u saldu“ – pripremiti će se sva konta osim partnerskih konta i onih konta na kojima u kontnom planu stoji oznaka da se prenosa kao otvorene stavke. To su konta kojima će početno stanje biti formirano u obliku salda.




„uredi ukupan prijenos“ – pripremiti će se sva konta na kojima je bilo knjiženja – i onih kojima se početno stanje formira u obliku otvorenih stavaka i u obliku salda. Ovdje su izuzeta konta klase 4 i 7 koja su navedane kao

konta koja se isključuju iz početnog stanja .

Ukoliko prenosite početno stanje za sva konta a prethodno niste zatvorili klasu 4 i 7 i napravili knjiženja rasporeda dobiti, temeljnica početnog stanja neće biti u ravnoteži upravo za knjiženja na klasi 4 i 7.

Nakon što ste pripremili definiciju konta za prijenos početnog stanja, potrebno je upisati  vrstu, broj i datum



temeljnice početnog stanja kao i poslovnu godinu  u koju će se početno stanje prenijeti.

Program automatski nudi temeljnicu 02 (koja označava temeljnicu početnog stanja i ne mijenja se), broj 000001 (možete ispraviti broj prema vašim potrebama – preporučamo da broj sadrži dva znaka nove poslovne godine i tri znaka broja – npr. 19001 za 2019.-tu godinu).

Poslovna godina se također automatski nudi – to je poslovna godine nove godine u koju prenosite početno stanje.



Pod točkom određujete:



Da li će se kao datum dvo-a na otvorenim stavkama „prenijeti originalni datum dvo-a“ sa računa iz stare godine. Ukoliko ne stavite kvačicu program će automatski prenijeti početno stanje sa datumom dvo-a koji će na svim otvorenimstavkama biti prvi datum poslovne godine. Preporučamo da ne stavljate kvačicu i ne prenosite početno stanje sa stvarnim datumima dvo-a već da stavke imaju kao dvo prvi datum nove poslovne godine.



„Na otvorene račune dodati prefix godine“ - na sve otvorene stavke program će, prilikom prijenosa početnog stanja, staviti dva znaka stare poslovne godine (npr. 18 za 2018-tu godinu). Ukoliko to ne želite maknite kvačicu ali vodite računa da se ovim prefiksom spriječava mogućnost da se u novoj godini pojavi više računa sa istom evidencijom.



„Prenijeti otvorene račune iako je saldo konta = 0“. Program kod prijenosa otvorenih stavaka, konta kojima je konačan saldo jednak nuli ne prenosi u novu godinu. Ukoliko ipak želite prenijeti takve otvorene stavke, potrebno je ovdje staviti kvačicu.



Za utvrđivanje saldo koristi kune, devize ili oboje. Automatikom se nude samo kune jer su finacijske evidencije prvenstveno kunske i kao takve se prate. Ostale dvije mogućnosti koriste korisnici koji vode finacijske evidencije isključivo u devizama. Dakle treba točkicu ostaviti na kune.



Pod točkom postoje još neke mogućnosti kada se početno stanje želi prijeneti na način da se konta koja se prenose u saldu još dodatno grupiraju po funkcijskoj, organizacijskoj ili programskoj klasifikaciji. Tada je potrebno na konta koja želite u kolonu TIP postaviti oznaku M, R ili P.

Oznaka za otvorene stavke je O a za salda S i tako program automatikom postavi.

Također postoji i oznaka A kada je kao konto naveden partnerski nonto i za njega će se umjesto otvorenih stavaka u novu godinu prenijeti cijela kartica (sva knjiženja). To se vrlo rijetko koristi.

Konto	Vrsta	Naziv	Tip
▶ 1200	S	Potraživanja od kupaca dobara	O
12000015	A		A

Kod definicije konta za prijenos početnog stanja moguće je koristiti i metodu da se upiše Sintetički konto, pa će program u tablični pregled dovući samo konta zadane sitetike.



Temeljnica početnog stanja se može ponoviti onoliko puta koliko je vama potrebno.

Potrebno je prethodno formiranu temeljnicu obrisati i formirati novu.

Ili prvo formirati novu po novim brojem a kada ste sigurni da je u redu, prethodnu obrisati.

Brisanje se obavlja tako da se na temeljnicu u bilješku, nakon što se odabere opcija brisanja temeljnice, upiše velikim slovima riječ OBRISATI.

Ukoliko imate novu verziju programa tada treba upisati OBRISATI2022 (dodatak poslovnagodina u kojoj brišete temeljnicu početnog stanja).

Brisanje cijele temeljnice ili samo stavaka na temeljnici

Temeljnica:

Vrsta: 02 Broj: 22001 Datum: 01.09.21 ☐ Otključano

1. 2. 3. Dnevnik knjiženja: 10.01.00

OBRISATI2022

Točke 3,4 i 5

Temeljnica je uvijek 02

Broj je broj temeljnice.

Poslovna godina se upisuje NOVA POSLOVNA GODINA

Datum se upisuje 01.01. (01.09. PSC) NOVE POSLOVNE GODINE.

Prijenos iz godine u godinu. Sve opcije pokrenuti u staroj godini.

Prijenos podataka u novu godinu

PSC2004

Prijenos početnih stanja u novu poslovnu godinu obavlja se nakon zaključnih knjiženja tj. zatvaranja klase 4 i 7.

Isključeno iz P.S. **4.7**

Na ponuđenoj tablici označite tip prijenosa početnog stanja

9 Sintetički konto

8 S = u saldu

Fk klasifikacija = M
Ok klasifikacija = R
Pk klasifikacija = P

0 = otvorene stavke

Help

Grupiraj	KONTO	VRSTA	NAZIV
▶	012100	F	Ulaganja u licence
	012200	F	Računalni programi-software
	012500	F	Ulaganja u tuđoj imovini
	019100	F	Akumulirana amortizacija ulaganja u licence
	019200	F	Akumulirana amortizacija software
	019500	F	Akumulirana amortizacija nemat.imovinu i ul. n. tu
	030000	F	Građevinski objekti
	031100	F	Oprema za radionu
	031200	F	Uredska oprema
	031300	F	Telefonske centrale
	031800	F	Ostala nespomenuta oprema
	032100	F	Pokućstvo
	032200	F	Pogonski i skladišni inventar-stalaže
	032300	F	Alati
	032900	F	Ostala oprema

Tablični pregled konta koja su imala knjiženje i za koja će se napraviti prijenos početnog stanja. Konta je prije svakog prijenosa PS potrebno iznova pripremiti jer se u pregledu pojavljuju SAMO KONTA NA KOJIMA JE BILO KNJIŽENJA U STAROJ GODINI.

1. Pravila prijenosa P.S.

A Uredi prijenos za ot. st.

B Uredi prijenos u saldu

C Uredi ukupan prijenos

Prikaži definiciju prijenosa

Obrisi sve tip - S

Obrisi sve tip - O

Obrisi tablicu definicija

2. U staroj godini pripremamo temeljnicu za novu godinu

3 Temeljnica **02** **000001**

4 Poslovna godina **2019**

5 Datum **01.09.18**

Otvorene stavke prenijeti će se sa datumom temeljnice i originalnom valutom računa

A Prenijeti originalni datum Dvo-a ☐

B Na otvorene račune dodati prefix: godina ☒

C Prenijeti otvorene račune iako je saldo konta = 0 ☐

Za utvrđivanje salda koristiti

D ☒ Kune ☐ Devize ☐ Oboje

Prenesi

 Prijenos P.S. Sve opcije pokrenuti u staroj godini.

1. Pravila prijenosa P.S.

Uredi prijenos za ot.st.

Uredi prijenos u saldu

Uredi ukupan prijenos

Prikaži definiciju prijenosa

Obriši sve tip - S

Obriši sve tip - O

Obriši tablicu definicija

2. U staroj godini pripremamo temeljnicu za novu godinu

Temeljnica 02 000001

Poslovna godina 2021

Datum

Otvorene stavke prenijeti će se sa datumom temeljnice i originalnom valutom računa

Prenijeti originalni datum
Dvo-a

Na otvorene račune dodati

Prenijeti otvorene račune
iako je saldo konta = 0

Za utvrđivanje salda koristi

☒ Kune ☐ Devize ☐ Oboje

Konverzija u EUR

Prenesi